

Déploiement des ressources numériques par le GAR

Accompagnement des référents d'affectation



Module
d'affectation du
GAR



Médiacentre



**ACADÉMIE
D'AMIENS**

*Liberté
Égalité
Fraternité*

ce.dane@amiens.fr

[D@neAmiens](https://twitter.com/D@neAmiens)

Formation des référents d'affectation

Classes virtuelles des référents d'affectation avec Mathieu Tahon, référent académique pour les ressources numériques

3
Sept

7
Sept

29
Sept

1^{er}
Oct

21
Oct

30
Nov

9
Déc

m@gistère AMIENS Mes parcours Offre de formation Offre de parcours

Session de formation ► Session en auto-inscription ► Déploiement du GAR 2021/2022 ► Accueil

Déploiement du GAR

SOMMAIRE

- Accueil
- Je suis professeur des écoles
- Je suis professeur en collège ou lycée
- Je suis référent d'affectation
- Assistance
- Foire aux Questions

Accueil

Le Gestionnaire d'Accès aux Ressources (GAR)

Le GAR (Gestionnaire d'Accès aux Ressources numériques) sera déployé dans la région académique et accessible dans l'ENT dès la rentrée de septembre 2021.

Cet outil permet un accès simplifié aux ressources numériques telles que les banques de ressources numériques pour l'école, PIX, Tactileo, manuels numériques et bien d'autres.

Pour en savoir plus : <https://gar.education.fr/>

ÉTABLISSEMENTS Responsables de l'affectation des ressources aux élèves et enseignants

MINISTÈRE DE L'ÉDUCATION

ACADÉMIE D'AMIENS
Liberté
Égalité
Fraternité

iTop Créer un ticket à partir d'un mot clé ...
Mathieu Tahon

Accueil Nouveau ticket Tickets en cours Tickets traités FAQ Plus

Créer un ticket à partir d'un mot clé

Afficher 20 éléments par page Filtre : Médiacentre

Domaine de service	Groupe de famille	Famille de service	Service	Sous catégorie de service
Assistance Informatique	E.N.T	Applications, connecteurs	Médiacentre-GAR	Application non accessible
Assistance Informatique	E.N.T	Applications, connecteurs	Médiacentre-GAR	Outil non accessible
Assistance Informatique	E.N.T	Applications, connecteurs	Médiacentre-GAR	Paramétrage
Assistance Informatique	E.N.T	Applications, connecteurs	Médiacentre-GAR	Non trouvé

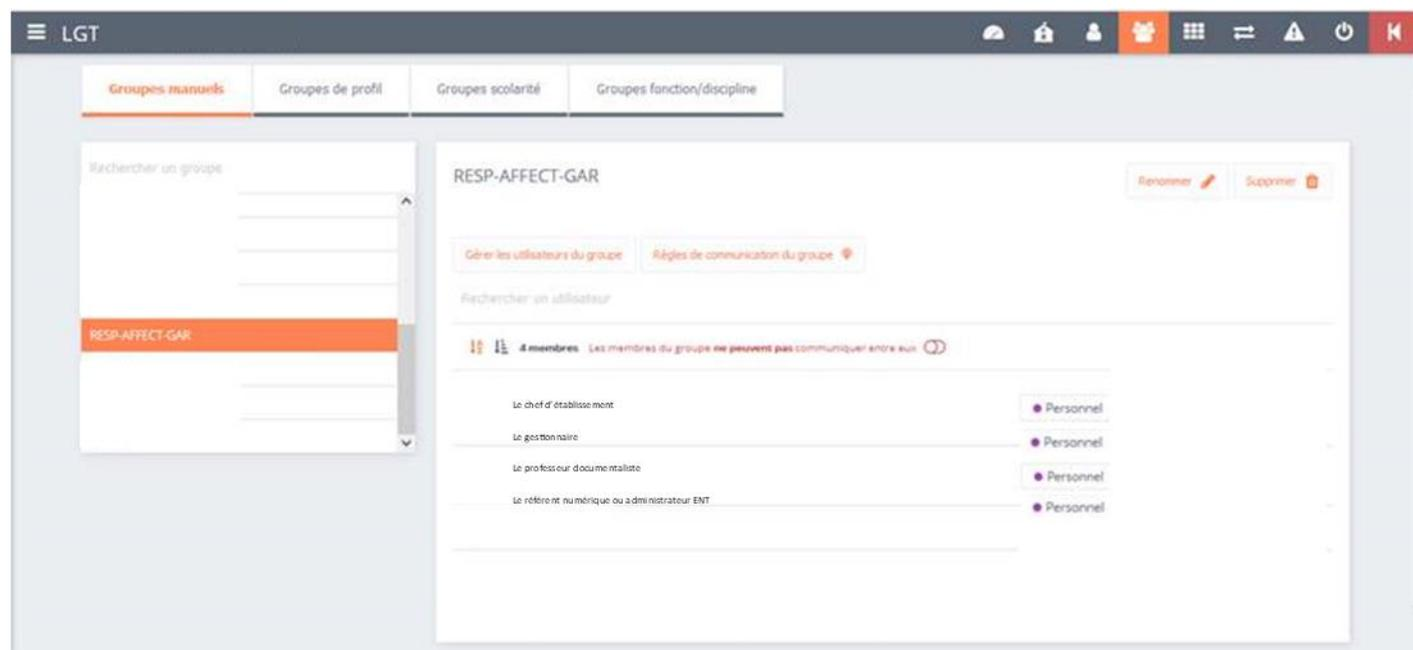
Parcours Magistère

SUMiT :
Nouvelle plateforme d'assistance académique

Comment désigner le référent d'affectation de l'établissement ?

1^{ère}
étape

Le chef d'établissement est référent d'affectation des ressources numériques pour son établissement. Il peut déléguer cette mission à tout personnel en inscrivant le nom du référent d'affectation dans le groupe « RESP_AFFECT_GAR » présent dans les groupes manuels de la console d'administration de l'ENT.



Comment désigner le référent d'affectation de l'établissement ?

2^{de}
étape

Le référent d'affectation désigné a désormais la console d'affectation dans ses applications de l'ENT.

Son accès sera autorisé lors de la prochaine mise à jour des bases de l'ENT (sous 24 à 48h).



Module
d'affectation du
GAR



GESTION DES EXEMPLAIRES NUMÉRIQUES

Choisir l'établissement et la méthode d'attribution des exemplaires numériques des ressources :

Comment affecter une ressource ?

1^{ère}
étape

S'assurer que les groupes soient bien importés (divisions et groupes peuplés).
S'assurer que les licences pour la ressource soient disponibles.

2^{nde}
étape

Il est possible d'affecter une ressource à plusieurs profils (population) → « entrer par ressource ».

Il est possible d'affecter à une population plusieurs ressources à la fois → « entrer par population ».



Dès que la ressource est affectée à un individu, il y accède par le médiacentre. Le fait de cliquer sur la ressource crée automatiquement son compte.



Guide pas à pas à destination du responsable d'affectation



**Rentrée
2021**

L'affectation des ressources

1. En amont des affectations
2. Procéder aux affectations
3. Les autres ressources numériques
4. En cours d'année

1. En amont des affectations : s'assurer de certains éléments

Pour que **les groupes** apparaissent dans le **GAR**, ils doivent être **importés dans l'ENT**.

- Si l'établissement a choisi l'option d'import 1 « *groupes peuplés dans SIECLE* », il est indispensable que le secrétariat actualise les groupes dans la **base SIECLE**.
- Si l'établissement a choisi l'option 2 « *import EDT* », il est nécessaire que les groupes soient correctement peuplés dans le **logiciel d'emploi du temps**.

**Les correctifs devraient apparaître dans l'ENT
puis dans le GAR le lendemain.**

Si, malgré ces correctifs, les populations, classes et/ou groupes n'apparaissent pas correctement dans le GAR, votre administrateur ENT devra créer un ticket sur la plateforme d'assistance académique.

2. Procéder aux affectations :

Accéder au module d'affectation

Dans l'ENT Néo, ouvrir le médiacentre des ressources

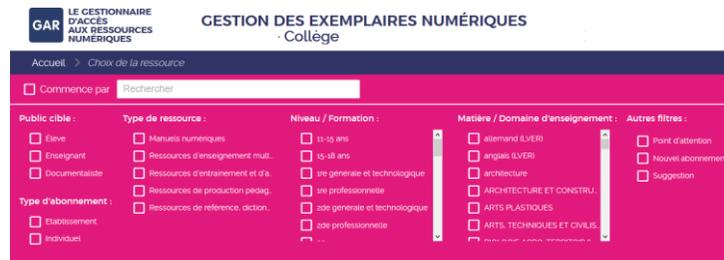


Puis sur **Gérer les affectations**

Choisir un établissement et un mode d'attribution



Mode RESSOURCE :
retrouver facilement une ressource grâce aux filtres.



	Sélectionnés	Disponibles	Restants	Suggérés	Attribués	Total
 Jalons <small>INSTITUT NATIONAL DE L'AUDIOVISUEL (INA)</small>	0	∞	∞	56	754	∞

Un compteur est disponible par ressource.

En mode POPULATION

élèves et groupes

Enseignants, enseignants-
documentalistes, autres personnels et
groupes

Choisir une population et
lui affecter des ressources.

Nouveauté rentrée 2020

il est désormais possible
d'affecter des ressources aux
autres personnels de
l'établissement ➔ onglet
« autres personnels »

Attention à la cohérence
des bases
(ENT / GAR / SIECLE / EDT)

élèves et groupes

=

Divisions

Groupes

Élèves

Pour l'affectation par groupe, il s'agit
du groupe tel que défini dans l'ENT.

Faire le point sur les attributions.

Vérifier que toutes les populations
peuvent accéder à la ressource.

LE GESTIONNAIRE D'ACCÈS AUX RESSOURCES NUMÉRIQUES

GESTION DES EXEMPLAIRES NUMÉRIQUES

Accueil > Choix de la ressource > Choix de la population > Sélection des individus

Commence par Recherche

o Filtrés actifs

o Filtrés actifs

Tout sélectionner

Votre recherche affiche 27 résultats

SC 1	Attribue
SC 1	Attribue ✓
SC 2	Attribue ✓
SC 3	Attribue ✓
SC 4	Attribue ✓
SC 5	Attribue ✓

Attribuer les exemplaires aux individus sélectionnés

Annuler les sélections

Mentions légales | Crédits | Déclaration de conformité RGAA v2 | Aide à l'accessibilité | Plan du site

Service proposé par le ministère en charge de l'Éducation nationale, certains droits réservés.

Les licences enseignants :

Chez la plupart des distributeurs et éditeurs, les licences sont universelles : elles peuvent être affectées à n'importe quel profil de population (élève, enseignant ou professeur-documentaliste). Chez d'autres éditeurs, les licences ne peuvent être affectées qu'au profil indiqué lors de la commande.

La plupart des éditeurs offrent des licences-enseignants à l'achat d'un certain nombre de licences-élèves. Ces licences offertes sont livrées dans le GAR par les plateformes (CNS, Edulib et KNE). Les éditeurs proposent aussi à la vente sur les plateformes, des licences-enseignants au tarif adoptant.

Que faire en cas de licences-enseignants insuffisantes ?

1. Si vous avez des licences-élèves surnuméraires disponibles, il s'agit peut-être de licences universelles que vous pouvez tenter d'affecter aux enseignants.
2. Si cela ne fonctionne pas, votre service gestionnaire doit contacter le diffuseur des manuels numériques (CNS, Edulib, KNE), ou l'éditeur de la ressource commandée quand il ne s'agit pas d'un manuel numérique, pour obtenir ou acheter les licences manquantes.

Informations

Il est possible pour chaque enseignant de récupérer une version téléchargeable du manuel acheté par son établissement :

- Avec un justificatif d'achat : l'enseignant intéressé devra généralement obtenir un duplicata du bon de commande auprès du service gestionnaire
- En faisant une déclaration sur l'honneur, et se rendre lui-même sur le site web de l'éditeur pour télécharger son manuel.

3. Les autres ressources numériques :

Les ressources payantes

Les éditeurs des ressources qui ne sont pas des manuels scolaires (Guide pour l'orientation « GPO », Europresse, Educ'arte...), rentrent petit à petit dans le GAR.

Le nombre de licences disponibles pour toutes ces ressources étant généralement infini (car souvent en « licence établissement »), vous pourrez les affecter à toutes les populations.

Mais la vigilance est de mise :

De rares ressources nécessiteront peut-être une affectation plus fine en « licence individuelle », en fonction de ce qui a été commandé par votre établissement.



Les ressources gratuites

- Tous les établissements scolaires reçoivent dans leur GAR les ressources du portail **Eduthèque**, à affecter aux élèves et enseignants.
- Les collèges reçoivent les banques de ressources numériques pour l'Ecole (**BRNE**) cycle 3 et 4 à affecter aux classes correspondantes et aux enseignants de la discipline concernée.
- Tous les lycées reçoivent les banques de ressources numériques pour l'Ecole (**BRNE**) inter cycles (FLE, LCA, Italien).
- Les LP ayant des classes de 3^{ème} prépa métiers reçoivent également les autres BRNE à affecter aux classes correspondantes et aux enseignants de la discipline concernée.
- Les collèges reçoivent la ressource **Devoirs faits** et **D'COL**.

4. En cours d'année

Récupération des licences

- À la suite du départ d'un élève, les ressources qui lui ont été affectées seront automatiquement retirées passé un délai de 15 jours. Les ressources intégreront le nombre de ressources disponibles dans le GAR.
- En cas d'erreur d'affectation, le module de **récupération des licences par lot** permet de retirer pour un groupe ou un utilisateur, l'affectation de licences individuelles.
- Possibilité de retirer toutes les affectations faites via le **bouton de retrait** présent sur chaque ressource affectée à un individu (*entrée par population, recherche d'un individu puis sélection de chacune des ressources affectées pour accéder au bouton de retrait de l'affectation*).
- **En cas de remplacement d'un enseignant**, deux possibilités :
 - ➔ vous disposez de licences du manuel utilisé, affectez la licence à l'enseignant remplaçant.
 - ➔ vous ne disposez plus de licences du manuel utilisé : il est nécessaire de retirer la licence affectée à l'enseignant en congé pour l'attribuer à son remplaçant. A la fin du remplacement, il faudra inversement retirer la licence de l'enseignant remplaçant pour la réattribuer à l'enseignant titulaire.

Ordre d'affectation des ressources

1^{ère}
étape

Affecter les ressources « **mère de familles** » à tous les utilisateurs.

Pour les trouver, il vous faudra faire la recherche avec les termes « **mère de famille** », « **mère** » ou « **famille** ».

Ces ressources sont nécessaires pour accéder aux ressources partagées (Tactiléo, Kné, CNS, ...)

The screenshot displays the GAR (Gestionnaire d'Accès aux Ressources Numériques) interface. At the top, it says 'LE GESTIONNAIRE D'ACCÈS AUX RESSOURCES NUMÉRIQUES' and 'GESTION DES EXEMPLAIRES NUMÉRIQUES'. Below the header, there is a search bar with the text 'Commence par mere de famille'. A pink bar indicates 'Votre sélection affiche : 8 résultat(s)'. Three search results are visible, each with a 'MF' icon and a 'mère de famille' label in a pink box:

- Bibliothèque manuels numérique Lib Manuels (mère de famille)**
Identifiant : ark:/40015/library_lib-manuels
Editeur : EDULIB
- Educadhoc_GAR (mère de famille)**
Identifiant : ark:/12313/MERE_Educadhoc_GAR
Editeur : HACHETTE EDUCATION
- Édugéo - Offre Éduthèque de l'IGN (mère de famille)**
Identifiant : ark:/79004/3dvg3080695

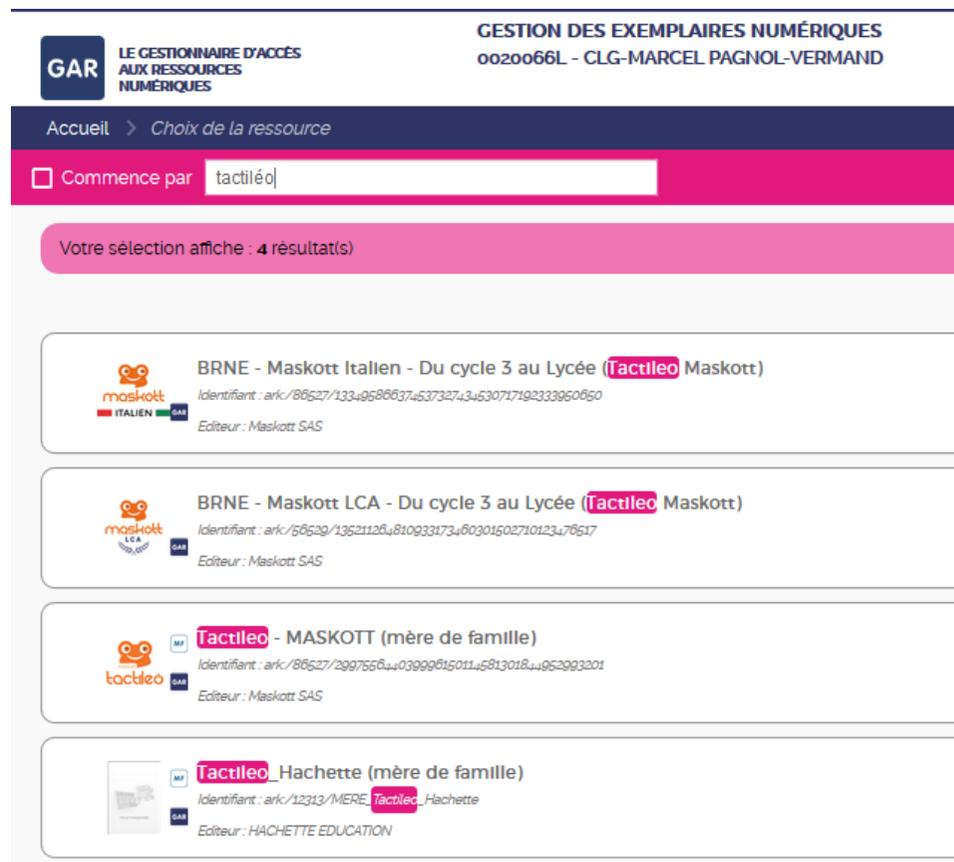
Ordre d'affectation des ressources

1^{ère}
étape

Affecter les ressources « **mère de familles** » à tous les utilisateurs.

NOUVEAUTÉ

La plateforme Tactileo est désormais accessible par la mère de famille « **Tactileo – Maskott** »



The screenshot shows the GAR interface for digital resource management. The header includes the GAR logo and the text 'LE GESTIONNAIRE D'ACCÈS AUX RESSOURCES NUMÉRIQUES'. The search bar contains the text 'tactileo' and shows '4 résultat(s)'. The results list includes:

- BRNE - Maskott Italien - Du cycle 3 au Lycée (Tactileo Maskott)
Identifiant : ark:/86527/133495866374537327434530717192333950650
Editeur : Maskott SAS
- BRNE - Maskott LCA - Du cycle 3 au Lycée (Tactileo Maskott)
Identifiant : ark:/86529/136211264810933173460301502710123478517
Editeur : Maskott SAS
- Tactileo - MASKOTT (mère de famille)
Identifiant : ark:/86527/299756644039996150114581301844952993201
Editeur : Maskott SAS
- Tactileo_Hachette (mère de famille)
Identifiant : ark:/12313/MERE_Tactileo_Hachette
Editeur : HACHETTE EDUCATION

Les ressources institutionnelles

2^{de}
étape

Affecter les banques de ressources numériques éducatives et PIX (ressources institutionnelles et gratuites).

Pour les trouver, il vous faudra faire la recherche avec le terme « **BRNE** ».

Les banques de ressources numériques évoluent et certaines nécessitent désormais un abonnement.

Pour **PIX**, seule la plateforme d'entraînement est présente dans le médiacentre.

Nouvel abonnement

pix

Identifiant : ark:/48224/aH6g6gc2

Editeur : GIP PIX

GAR LE GESTIONNAIRE D'ACCÈS AUX RESSOURCES NUMÉRIQUES

GESTION DES EXEMPLAIRES NUMÉRIQUES

Accueil > Choix de la ressource

Commence par BRNE

Votre sélection affiche : 4 résultat(s)

- Nouvel abonnement Banque de ressources numériques pour l'école (BRNE) - Nathan - Espagnol C...
Identifiant : ark:/21889/n13_3133091151478
Editeur : Nathan
- Nouvel abonnement BRNE - Maskott Italien - Du cycle 3 au Lycée (Tactileo Maskott)
Identifiant : ark:/86527/133495866374537327434530717192333950650
Editeur : Maskott SAS
- Nouvel abonnement BRNE - Maskott LCA - Du cycle 3 au Lycée (Tactileo Maskott)
Identifiant : ark:/56529/135211264810933173460301502710123476517

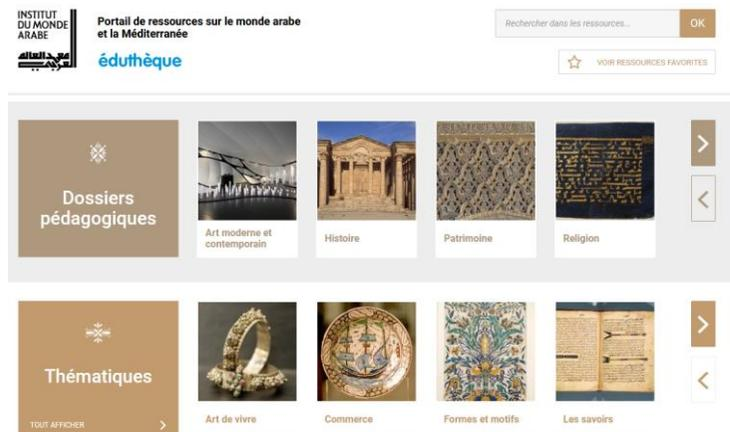
Les ressources institutionnelles

3^{ème}
étape

Affecter les ressources des partenaires d'Éduthèque

Les partenaires d'Éduthèque accessibles dans le médiacentre

Les ressources de l'**institut du monde arabe** sont désormais accessibles par le médiacentre. Des ressources numériques et des fiches pédagogiques sur de nombreuses thématiques sont disponibles du cycle 1 à la Terminale.



[Cliquez ici pour en savoir plus sur les ressources Éduthèque](#)

Les abonnements et manuels numériques

4^{ème}
étape

Affecter les manuels numériques et les ressources financées par l'établissement

Pour les trouver, vous pouvez faire la recherche avec les filtres « **abonnement établissement** », « **abonnement individuel** » ou « **manuels numériques** ».

Remarque :

Si de nouvelles licences sont accessibles, des **suggestions** de ressources vous sont proposées afin de faciliter le déploiement des ressources.

De même, un avertissement apparaît si l'abonnement ne couvre pas l'année scolaire.

Accueil > Choix de la ressource

Commence par

Public cible :	Type de ressource :	Formation :	Matières :
<input type="checkbox"/> Étève	<input type="checkbox"/> ressources d'entraînement et d...	<input type="checkbox"/> 1-HOT 33401	<input type="checkbox"/> A-P
<input type="checkbox"/> Enseignant	<input type="checkbox"/> ressources de référence, dictio...	<input type="checkbox"/> 1-ST2S33104	<input type="checkbox"/> acq
<input type="checkbox"/> Autre personnel	<input type="checkbox"/> ressources documentaires et d...	<input type="checkbox"/> 11-15 ans	<input type="checkbox"/> acti
<input type="checkbox"/> Documentaliste	<input checked="" type="checkbox"/> manuels numériques	<input type="checkbox"/> 15-18 ans	<input type="checkbox"/> AEA
	<input type="checkbox"/> ressources d'enseignement m...	<input type="checkbox"/> 1BP2	<input type="checkbox"/> aide
Type d'abonnement :	<input type="checkbox"/> ressources d'orientation	<input type="checkbox"/> 1BTS2	<input type="checkbox"/> ALG
<input type="checkbox"/> Etablissement			
<input type="checkbox"/> Individuel			

Nouvel abonnement

Déclic T
Mathématiques Complémentaires terminales- Manuel numérique

Identifiant : ark:/12313/HE9782016290125

Editeur : HACHETTE EDUCATION

Partenaires 2D accessibles par le GAR

FOURNISSEURS DE RESSOURCES NUMÉRIQUES POUR L'ÉCOLE



Comment y accéder ?

Connectez vous à l'**ENT HDF NEO**
et accédez aux ressources à partir du menu
« **Mes applis** »,



Le bouquet de ressources numériques
accessible gratuitement
à partir de l'ENT HDF NEO

- ✓ Accès gratuit (financé par la Région), pas de formalité à réaliser ni d'abonnement à contracter,
- ✓ Pas besoin de code ou d'authentification supplémentaire.

Année scolaire 2021-2022

	L'aide aux devoirs	un service numérique de soutien scolaire en ligne,
	Madmagz	un service numérique de création et publication de magazines et journaux scolaires numériques pour l'expression lycéenne,
	Edumedia	un service de ressources granulaires multimédias pour l'éducation aux sciences,
	Encyclopaedia Universalis	un service de ressources permettant d'acquérir et d'approfondir une culture générale,
	GlobalExam	une ressource autour des langues permettant la réalisation de test de positionnement, de parcours d'approfondissement, de préparation aux certifications,
	Digithèque Belin/ Pour l'Eco	un service de ressources interactives et granulaires autour de l'économie,
	BCDI/E Sidoc	un service numérique de portail documentaire destiné à la communauté éducative pour l'exploitation et la valorisation des fonds documentaires des CDI,

Coordonnées

Mathieu Tahon

**Référent académique
pour les ressources numériques**
ce.dane@ac-amiens.fr